



BOGOTA DISTRITO CAPITAL
E. S. E. HOSPITAL UNIVERSITARIO DE LA SAMARITANA
ESTADO DE RESULTADOS INTEGRAL DEL PERIODO (COMPARATIVO)


HOSPITAL UNIVERSITARIO
DE LA SAMARITANA
EMPRESA SOCIAL DEL ESTADO

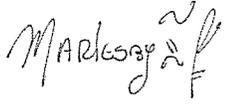
DEL 01 DE ENERO AL 31 DE MAYO DE :


(Cifras en Miles de Pesos)

VIGILADO SUPERSALUD

	2020	2019	
	<u>59.069.195</u>	<u>66.321.799</u>	-11
INGRESOS OPERACIONALES			
43 VENTA DE SERVICIOS	59.069.195	66.321.799	-11
	<u>73.549.070</u>	<u>56.116.480</u>	31
COSTO DE VENTAS			
63 COSTO DE VENTAS DE SERVICIOS	73.549.070	56.116.480	31
	<u>-14.479.875</u>	<u>10.205.319</u>	-242
EXCEDENTE (DEFICIT) BRUTO			
	<u>5.069.017</u>	<u>4.498.003</u>	13
GASTOS OPERACIONALES			
51 ADMINISTRACION Y OPERACIÓN	4.616.773	4.051.957	14
53 DETERIORO, AGOTAM. DEPRECIAC.Y AMORTIZAC.	452.244	446.046	1
	<u>-19.548.892</u>	<u>5.707.316</u>	-443
EXCEDENTE (DEFICIT) OPERACIONAL			
44 TRANSFERENCIAS Y SUBVENCIONES	13.954.861	1.827.652	664
48 OTROS INGRESOS	2.234.229	2.555.328	-13
58 OTROS GASTOS	1.681.770	2.394.879	-30
	<u>-5.041.572</u>	<u>7.695.417</u>	-166
RESULTADO INTEGRAL DEL PERIODO (DEFICIT)			


Dr. EDGAR SILVIO SANCHEZ VILLEGAS
REPRESENTANTE LEGAL


MARLESBY SOTELO PUERTO
CONTADOR
T.P 50289 - T


JAIME H. MONCLOU PEDRAZA
REVISOR FISCAL
T.P. 48119 - T